



Rosetta Stone

Library Solution Plus

Program do nauki
języków obcych
oparty na technologii



Rosetta Stone

- ▶ Najpopularniejsze internetowe narzędzie do nauki języków online
 - ▶ Ponad 22,000 instytucji oświatowych
 - ▶ Ponad 8,000 prywatnych firm (Vodafone, Siemens, EasyJet, Tripadvisor, TDK)
 - ▶ Ponad 9,000 organizacji non-profit
- ▶ 30 języków do wyboru
 - ▶ Arabski, Indonezyjski, Japoński, Portugalski (Brazylia), Hiszpański (Hiszpania), Hiszpański (Ameryka Łacińska), Turecki, Chiński (Mandarin), Angielski (amerykański), Angielski (brytyjski), Francuski, Hebrajski, Irlandzki, Koreański, Rosyjski, Suahili, Urdu, Dari, Niemiecki, Hindi, Włoski, Łacina, Polski, Szwedzki, Wietnamski
- ▶ Różne poziomy dostępu (Poziom 1-5)
 - ▶ Około 50 godzin nauki na poziom
 - ▶ Zakończenie = B1 (Independent User; Threshold-Intermediate) w skali CEFR (Common European Framework of Reference for Languages)
- ▶ Nieograniczony dostęp zdalny
- ▶ Dostęp mobilny



Rosetta Stone: Metodologia

Narzędzie wspiera 4 Podstawowe Umiejętności Językowe:

1 Mówienie

2 Słuchanie

3 Czytanie

4 Pisanie

Struktura kursów językowych

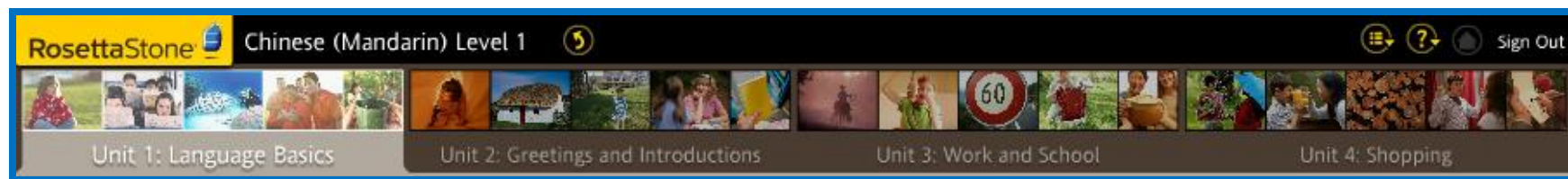
Poziom

Część 1

Część 2

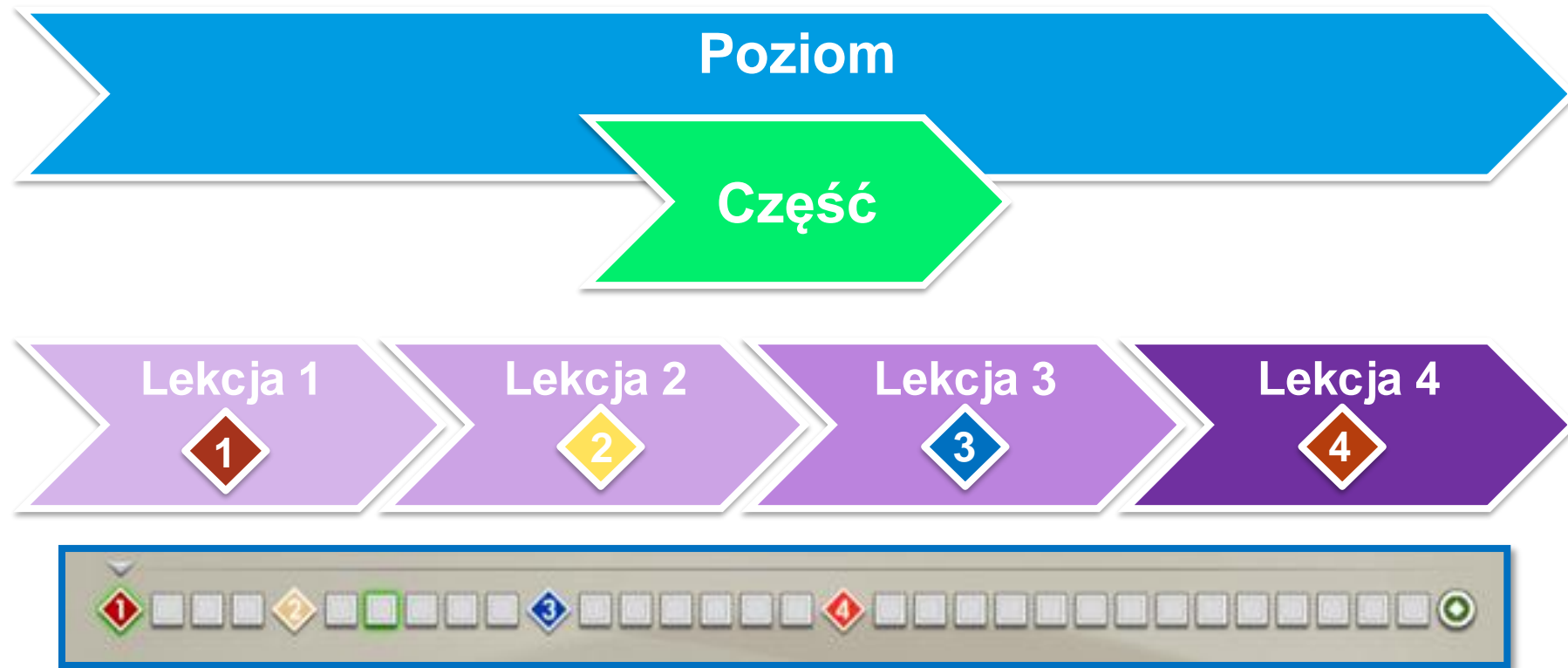
Część 3

Część 4



4 Części na każdym Poziomie


Struktura kursów językowych





4 Lekcje w każdej Części
oraz różne ćwiczenia w każdej Lekcji


Typu ćwiczeń


Wybierz rysunek - Kliknij zdjęcie, które pasuje do słów i / lub tekstu















Typu ćwiczeń

Wybierz opcję - Wybierz obraz lub tekst, aby dopasować obrazy lub pola tekstowe poniżej

un sándwich 	un sándwich 	un sándwich 
		
<div></div>		
un huevo 	un huevo 	a manzana 
		

Typu ćwiczeń

Ćwicz wymowę - Mów do mikrofonu zestawu słuchawkowego, jeśli dostępny, lub po prostu ćwicz mówienie

<p>La niña bebe.</p> 	<p>El niño bebe.</p> <p>El _____</p> 
<p>La niña come.</p> 	<p>El niño come.</p> 

Typu ćwiczeń

Twórz nowe wyrażenia lub zdania - Twórz nowe słowa lub frazę, która pasuje do kontekstu

<p>Ella bebe.</p> 	<p>Ella come.</p> 
<p>Él bebe.</p> 	 

Typu ćwiczeń

Wymowa sylab - Powtórz każdą sylabę po lektorze. Połącz sylaby, aby poprawnie wymówić słowo

nada



na

na

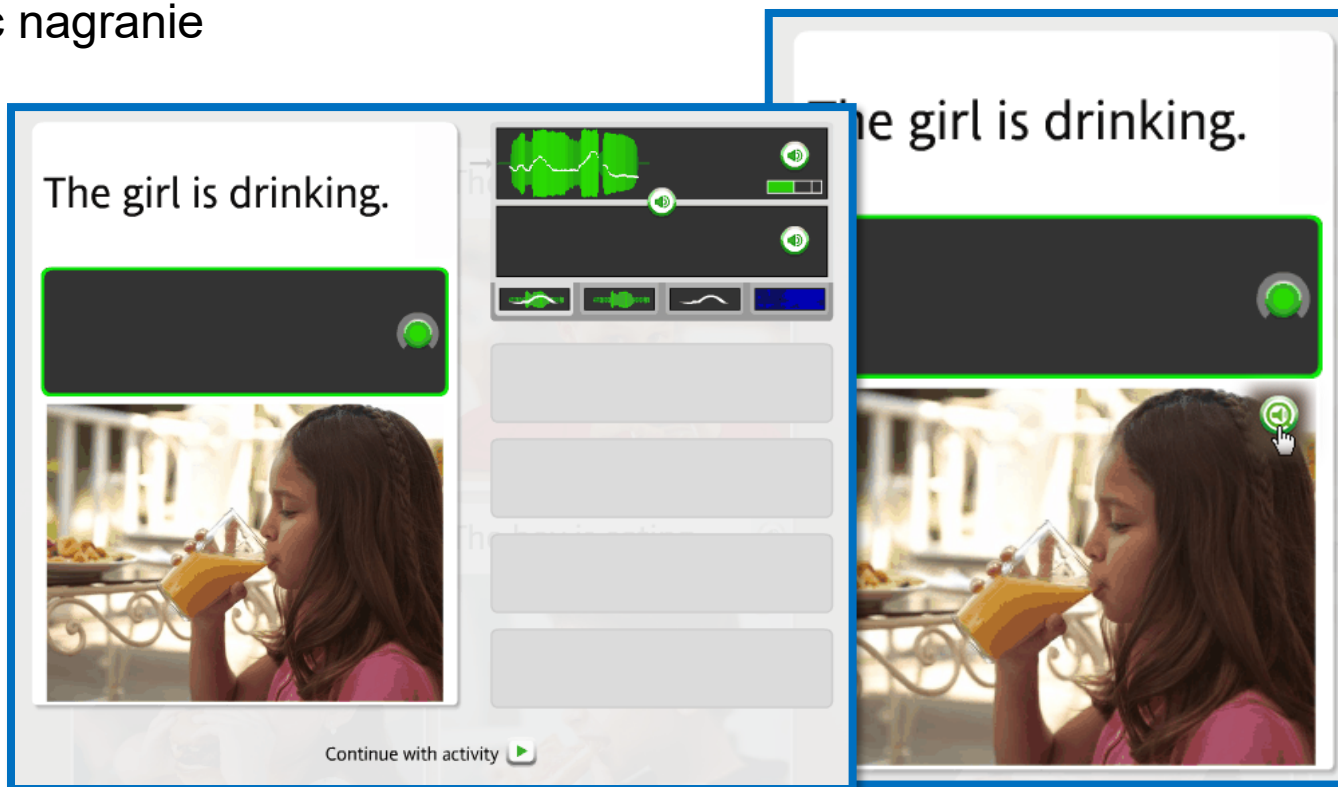
da

da

nada

Typu ćwiczeń

Użyj analizy mowy - na dowolnym ekranie Speech, kliknij ikonę Speech-Analysis i otwórz nowy ekran. Ten ekran umożliwia naśladowanie głosu mówcy i wyświetlenie wykresu głosu. Użyj ikony Record, aby nagrać swój głos i kliknij ikonę Speaker, aby przejrzeć nagranie



Typu ćwiczeń

Wybór – Spośród opcji wybierz tą, która poprawnie wypełnia frazę lub zdanie

<div>un</div> <div><div>una</div>niña</div> 	<div></div> niño
---	------------------

Typu ćwiczeń

Praktyka pisania - Wpisz frazę na klawiaturze komputerze lub użyj klawiatury ekranowej

